


Инструкция для регистрации и входа на вебинар.

Для **регистрации** на вебинар необходимо:

1. Перейти по ссылке:
2. Заполнить форму регистрации (поля: фамилия, имя, e-mail, город) и нажать клавишу «Зарегистрироваться». **Обращаем Ваше внимание, что время указано московское!!!**



Вебинар 1, 2

Среда, 29 января 2020 12:15

Начало: 2020-01-29 12:15
Окончание: 2020-01-29 14:00
Длительность: 1 час 45 минут
Регистрация: Идет


Время указано МОСКОВСКОЕ!

Курс "Патентное право"

Ведущая - *Афанасьева Екатерина Нодариевна*
кандидат юридических наук, доцент кафедры информационного права юридического факультета ТУСУР

Зарегистрируйтесь сейчас


Фамилия	<input type="text"/>
Имя	<input type="text"/>
E-mail	<input type="text"/>
Город	<input type="text"/>

 Вы получите на адрес Вашей электронной почты ссылку для входа на вебинар

! Если письмо не пришло, воспользуйтесь гостевой ссылкой для входа на вебинар или напишите по адресу: sds@fdo.tusur.ru

3. Получить уведомление об успешной регистрации на вебинар и персональную ссылку для входа на вебинар по электронной почте.

Регистрация на онлайн-мероприятие



Вы зарегистрированы в качестве участника онлайн-мероприятия.

Название мероприятия: [Вебинар 1, 2](#)
Время начала мероприятия: **2020-01-27 09:15** (по Московскому времени)
Длительность: 1 час 45 минут

Вход на вебинар откроется **за 15 минут до начала**.

Для входа на вебинар перейдите по следующей ссылке:

<http://m.mirapolis.ru/m/miravr/0421076417>

Вы можете участвовать в вебинаре с устройства на [Android](#) или [iOS](#).
Перейдите по ссылке или используйте код для входа через мобильное приложение: **0421076417**

Чтобы избежать возможных проблем во время вебинара, настоятельно рекомендуем до его начала пройти тест системы:
www.virtualroom.ru/service/connection/

Также в этом письме содержатся ссылки [Android](#) или [iOS](#), необходимые для входа в виртуальную комнату с мобильного устройства.

Для **входа** на вебинар со стационарного компьютера необходимо:

Воспользоваться личной ссылкой, присланной на электронный адрес, указанный при регистрации, в назначенное время проведения вебинара. При этом Вам уже не нужно вводить свои данные (они появятся в открывшемся окне «Мой профиль»). Достаточно в этом окне нажать клавишу «Войти». *Рекомендуется заходить в виртуальную комнату за 10-15 минут до начала вебинара.*

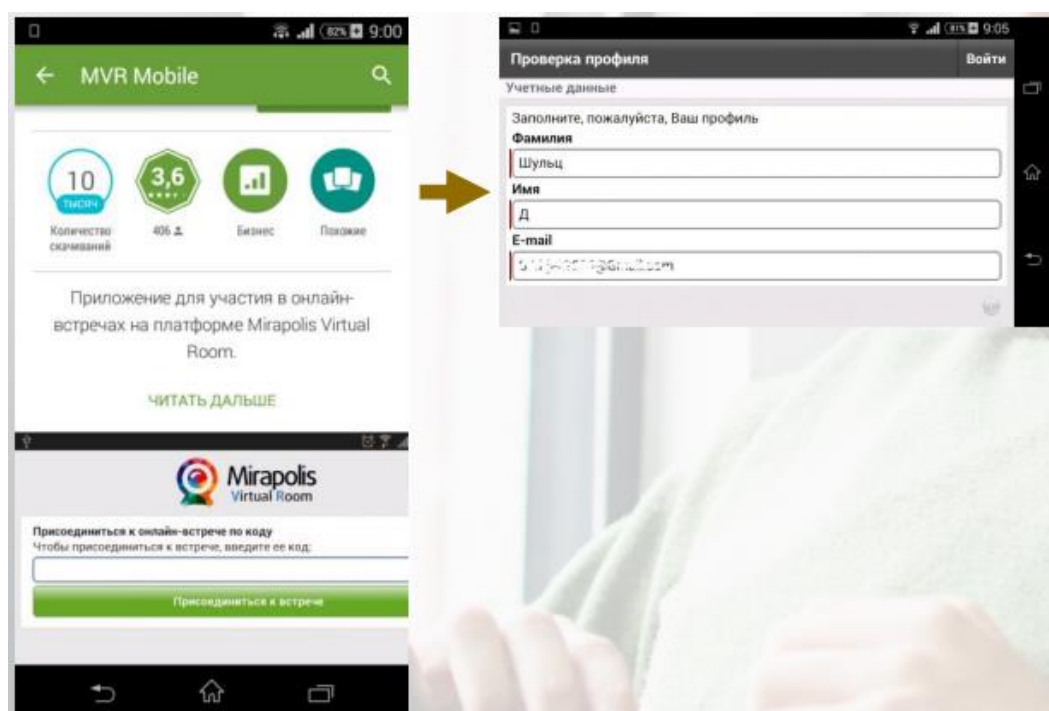
Мой профиль

Фамилия	<input type="text" value="Шульц"/>
Имя	<input type="text" value="Денис"/>
E-mail	<input type="text" value="to182sds@study.tusur.ru"/>
Город	<input type="text" value="Томск"/>

Войти

Для **входа** на вебинар с мобильного устройства необходимо:

2. Воспользоваться ссылками [Android](#) или [iOS](#), присланной на электронный адрес, указанный при регистрации, в назначенное время проведения вебинара. При первом переходе по данной ссылке система предложит установить на мобильное устройство приложение MVR Mobile. Установите на мобильное устройство приложение MVR Mobile, после чего введите цифровой код в соответствующее поле. Данный код содержится также в письме регистрации на вебинар. Подождите пока система проверит профиль участника (данные, которые были введены на этапе регистрации), затем нажмите кнопку «Войти», при этом откроется виртуальная комната.



Если письмо-подтверждение о регистрации на вебинар не пришло, проверьте папку «Спам», либо воспользуйтесь гостевой ссылкой:

По гостевой ссылке зайти в виртуальную комнату можно тогда, когда вебинар уже запущен (за 15 минут до начала вещания), при этом достаточно заполнить в форме регистрации поля: фамилия, имя, e-mail и нажать «Войти».

Мой профиль

Фамилия	<div>Ш у л ь ц</div>
Имя	<div>Д е н и с</div>
Отчество	<div></div>
E-mail	<div>to182sds@study.tusur.ru</div>
Организация	<div></div>
Должность	<div></div>
Телефон	<div></div>
Город	<div></div>

☒ Обзор ☐ С камеры

Обзор...

Очистить

Войти